

停

册

介

任

作

主任

停


交

主任、

、

。

停到



一、停止主作
、上任保交写、上传。

停、、击。

您当前位置：我的 > 教师调课

申请：可申請 | 学年学期：2019-2020学年1学期 切换学期

查询条件

调课

停课

补课

课程序号	课程代码	课程名称	学分	上课人数	课程类别	课程种类	教学班	教师	起止周	
课程代码	06	21021063	计算思维导论	1.5	91	必修	通识基础课程	班级:土194 智建191 土木实验191 土197 交通191 土191 土	张昱,张勉	3-18
名称										

更换时间地点

更换地点

更换老师

更换时间地点老师

停

不 分为
仅 上 上 与任 不
仅 任 上 与上 不

、 仅 上 与上 任 不
、 、 上 、上 、任 。
停 况 不 先 停
之 停 。
击 入 下 以 为例 其他
作 似。 介

调课

21021063.09[计算思维导论][张勉,张昱]

课程序号/代码/课程名称	21021063.09/21021063/计算思维导论56学时	课程类别	必修
起止周/总周数	3-18/16	学分/周课时/总学时	1.5/3.5/56
已选人数/听课人数	66 / 班级: 21021063.09 工程管理类191 工程管理类192 工程管理类193 工程管理类194 城市管理实验191 商191	已安排课时	56

节次/周次	星期一	星期二	星期三	星期四	星期五	星期六
第一节						
第二节						
第三节						
第四节						
第五节						
第六节						
第七节	可申请					
第八节	可申请					
第九节						
第十节						
第十一节						
第十二节						

图例:	可申请时间	选中时间	一次选择的节次
-----	-------	------	---------

说明: 一次调课申请只能选中一节或者连续的小节数, 不能对不连续的节次进行申请

1) 选节次	可申请	确定	取消
2) 选周次	14		
	15		
	16		
	17		
	18		

击

调课

21021063.09[计算思维导论][张勉,张昇]

21021063.09/21021063/计算思维导论56学时

3-18/16

66 / 班级:工程管理类191 工程管理类192 工程管理类193 工程管理类194 城市管理实验191 商191

课程类别

学分/周课时/总学时

已安排课时

必修

1.5/3.5/56

56

课程序号/代码/课程名称

起止周/总周数

已选人数/听课对象

节次/周次

第一节

第二节

星期一

星期二

星期三

星期四

星期五

星期六

星期日

可申請

选择周次

(14)

14即是第一步选择

代 上

击

再

停 修

也

调课后设置

申请时间

一次选择的节次 :

☐单节 ☒双节 ☐三节 ☐四节

说明:一次调课申请只能选中一节或者连续的小节数,不能对不连续的节次进行申请

介

调课后设置

起止周/总周数

3-18/16

学分/周课时/总学时

1.5/3.5/56

已选人数/听课对象

66 / 班级:工程管理类191 工程管理类192 工程管理类193 工程管理类194 城市管理实验191 商191

已安排课时

56

调课前

周次:(14) 星期:4 节次:3-4

听课对象所处的行政班在此处有课，鼠标滑过会显示班级在此处第多少周有课

节次/周次	星期一	星期二	星期三	星期四	星期五	星期六	星期日
第一节	班级	班级	教师	教师	班级		
第二节	班级	班级	教师	教师	班级		
第三节	教师	教师	教师	教师	班级		
第四节	教师	教师	教师	教师	班级		
第五节	教师	教师	教师	教师	班级		
第六节	教师	教师	教师	教师	班级		
第七节	教师	教师	教师	教师	班级		
第八节	教师	教师	教师	教师	班级		

星期二第二节

班级时间: 张有峰

(3-18,基础楼A座-西侧221教室

(143))

刘志强

(3-12,学院楼A座-303教室(120))

张显安

(3-12,基础楼A座-西侧239教室

(120))

课程安排: 张勉,张昱

(3-18,基础楼B座-208教室

(80))

班级

课程安排: 张勉,张昱

(3-12,基础楼B座-208教室

(80))

班级

课程安排: 张勉,张昱

(3-14,基础楼A座-西侧124

教室(80))

班级

课程安排: 张勉,张昱

(3-14,基础楼A座-西侧124

教室(80))

班级

本课程原上课安排

本课程任课教师在此处有课，鼠标滑过会显示教师在此处第多少周有课

与 一 上 会 任

信 以 信

。

起/止周/总周数

3-18/16

已选人数/听课对象

66 / 班级:工程管理类101, 工程管理类102, 工程管理类103, 工程管理类104, 城市管理类101, 城市管理类102, 城市管理类103, 城市管理类104

调课后设置

学分/周课时/总学时

1.5/3.5/56

选择调课后的周次, 并点击确定按钮

注意: 补课学时数等于停课学时数, 方可允许申请, 否则系统无法提交

已安排课时

58

第一节

第二节

第三节

第四节

第五节

第六节

第七节

第八节

第九节

第十节

第十一节

第十二节

第十三节

第十四节

第十五节

第十六节

第十七节

第十八节

第十九节

第二十节

第二十一节

第二十二节

第二十三节

第二十四节

第二十五节

第二十六节

第二十七节

第二十八节

第二十九节

第三十节

第三十一节

第三十二节

第三十三节

第三十四节

第三十五节

第三十六节

第三十七节

第三十八节

第三十九节

第四十节

第四十一节

第四十二节

第四十三节

第四十四节

第四十五节

第四十六节

第四十七节

第四十八节

第四十九节

第五十节

第五十一节

第五十二节

第五十三节

第五十四节

第五十五节

第五十六节

第五十七节

第五十八节

第五十九节

第六十节

第六十一节

第六十二节

第六十三节

第六十四节

第六十五节

第六十六节

第六十七节

第六十八节

第六十九节

第七十节

第七十一节

第七十二节

第七十三节

第七十四节

第七十五节

第七十六节

第七十七节

第七十八节

第七十九节

第八十节

第八十一节

第八十二节

第八十三节

第八十四节

第八十五节

第八十六节

第八十七节

第八十八节

第八十九节

第九十节

第九十一节

第九十二节

第九十三节

第九十四节

第九十五节

第九十六节

第九十七节

第九十八节

第九十九节

第一百节

上 任 以 上 为 例

调课后设置

	教师	班级	教师	班级	班级
第五节	教师	班级	教师	班级	班级
第六节	教师	班级	教师	班级	班级
第七节	课程安排：张勉,张昱 (3-14基础楼A座-西侧124 教室(80))	班级	教师	教师	班级
第八节	课程安排：张勉,张昱 (3-14基础楼A座-西侧124 教室(80))	班级	教师	教师	班级
第九节					

1.勾选周次

2.查找教室

3.设置教室

4.保存设置

一次选择的节次：
☐ 单节 ☒ 双节 ☐ 三节 ☐ 四节

清空教室 保存设置 取消

空间教室列表

1 - 20 of 35 后页> 末页>

教室设备配置
多媒体教室 (单桌椅)

图例：

第十节
第十一节
第十二节

保

21021063.09[计算思维导论][张勉 张昱]

调课后设置

保存

课程序号/代码/课程名称	21021063.09/21021063/计算思维导论	课程类别	必修
起止周/总周数	3-18/16	学分/周课时/总学时	1.5/3.5/56
已选人数/听课对象	66 / 班级:工程管理类191 工程管理类192 工程管理类193 工程管理类194 城市管理实验191 商191	已安排课时	56
调课前	周次:(14) 星期:4 节次:3-4		

节次/周次	星期一	星期二	星期三	星期四	星期五	星期六	星期日
第一节	班级	班级	教师	教师	班级		
第二节	班级	班级	教师	教师	班级		
第三节	教师	教师	班级	课程安排: 张勉 张昱 (3-18,基础楼B座-208教室 (80)) 班级	班级 选择周次 (14) 设置教室 14-基础楼A座-125教室		
第四节	教师	教师	班级	课程安排: 张勉 张昱 (3-18,基础楼B座-208教室 (80)) 班级	班级		
第五节	教师	班级	教师	班级	班级		
第六节	教师	班级	教师	班级	班级		
第七节	课程安排: 张勉 张昱 (3-14,基础楼A座-西侧124 教室(80))	班级	教师	教师	班级		

界面显示选择的节次、周次及教室，检查无误后点击保存按钮

切换到保

信

击交

写

上传关

。

您当前位置：我的 > 教师调课

申请：已保存 学年学期：2019-2020 学年1 学期 切换学期

提交申请 撤销申请 为合理利用教学资源，已保存但未提交的调课申请，将在48小时后自动失效

课程序号	课程代码	课程名称	调课周次	调课星期	调课开始节次	调课结束节次	调课教师	调课教室	调课内容	调课类型	保存时间	状态
21021063-09	21021063	计算机导论	14	4	3	4			星期五 3-4 节次 第14周安排在教	时间地点变更	2019-12	

切换到“已保存”界面，可以看到生成一条申请，检查信息无误后点击“提交申请”按钮，走到调班环节

设置调课原因

*调课原因:

*详细原因:

上传附件: 浏览...

提交

提交审核需填写调课原因，必要时上传证明材料。其中详细原因供各环节审批人查看，不在面向学生的正式调停课通知展示。

切 到 交

。

您当前位置: 我的 > 教师调停课

申请: 已提交 | 学年学期: 2019-2020学年1学期 | 切换学期

查询条件

查看 取消申请

课程序号

课程代码

课程名称

调课前

调课后

冲突人数

调课类型

调课原因

调课状态

未通过原因

课程名称

调课类型

调课原因

审核状态

补课情况

				第14 周 星期四 3-4节, 任课教师: 张	第14 周 星期五 3-4节, 任课教师: 张	0			通过	
21021063 09	21021063	计算机组成原理	张曼, 上课地点基础楼B座-208教室	张曼, 上课地点基础楼A座-125教室						

切换到“已提交”界面, 可通过查看“调课状态”、“未通过原因”跟踪审核进度

主任 切 到

停

北京建筑大学

BEIHANG UNIVERSITY OF CIVIL ENGINEERING AND ARCHITECTURE

教学管理系统

本科

管理员

切换

退出

首页

教学管理

您当前位置

课程管理

教学任务

选课管理

成绩管理

教材管理

调停课管理

系主任调停课审核

毕业论文

14/19

当前教学周

265次

系统访问次数

您当前位置: 教学管理 > 在线调停课 > 系主任调停课审核

学年学期: 2019-2020学年1学期 切换学期

查看调停课原因以及调停课前后信息, 完成审批

查询条件

审核通过 审核不通过 查看


课程序号: 课程代码: 课程名称: 开课院系: 开课系(教研室): 申请人: 冲突人数 >= 调课原因: 调课类型: 审核状态: 已提交 补课情况: 重置 查询

课程序号	课程代码	课程名称	教学班	上课人数	冲突人数	调课前	调课后	调课类型	调课原因	详细原因	调课状态	申请人	附件
20724208.01	20724208	操作系统	班级: 计171 计172	55	0	第14周 星期二 3-4节, 任课教师: 张琳, 上课地点: 学院楼D座(电信楼)-420教室	第14周 星期二 3-4节, 任课教师: 张琳, 上课地点: 实2楼-实2-一机房	只换教室	教师生病		已提交		
20724208.01	20724208	操作系统	班级: 计171 计172	55	0	第14周 星期二 3-4节, 任课教师: 张琳, 上课地点: 学院楼D座(电信楼)-420教室	第14周 星期二 3-4节, 任课教师: 张琳, 上课地点: 实2楼-实2-一机房	只换教室	教师生病		已提交		
21021063.09	21021063	计算思维导论	班级: 工程管理类191 工程管理类192 工程管理类193 工程管理类194 城市管理实验191 青191	66	0	第14周 星期四 3-4节, 任课教师: 张勉 张昱, 上课地点: 地点基础楼B座-208教室	第14周 星期五 3-4节, 任课教师: 张勉 张昱, 上课地点: 地点学院楼A座-125教室	时间地点变更	教师生病		已提交		

此数据为测试用例

切 到

停




北京建筑大学
BEIHANG UNIVERSITY OF CIVIL
ENGINEERING AND ARCHITECTURE


教学管理系统

本科

管理员 ▾

切换





退出

首页

教学管理

学生工作

您当前所在位置

课程管理 >

培养方案 >

排课管理 >

选课管理 >

成绩管理 >

调停课管理 >

通知

教学院长调课审核

14/19

当前教学周

49次

系统访问次数

成绩录入模块已开放
2019-05-10

